


**Escuela Superior de
Administración Pública**

Instructivo

para inscripción de usuarios de la Escuela de
Alto Gobierno y de la Dirección Nacional de
Capacitación a los cursos del sistema de registro
y control de eventos de capacitación SIRECEC

Subdirección Nacional de Proyección Institucional, Dirección
Nacional de Capacitación y Escuela de Alto Gobierno



OBJETIVO

Dar a conocer al usuario el procedimiento mediante el cual pueda inscribirse de manera efectiva, para realizar los cursos ofertados por la Dirección Nacional de Capacitación y la Escuela de Alto Gobierno, a través del Sistema de Registro y Control de Eventos de Capacitación –SIRECEC.






CALIDAD DE USUARIO

Tenga en cuenta los siguientes aspectos:

- 1.** El SIRECEC ofrece cursos de capacitación tanto para la Escuela de Alto Gobierno como para la Dirección Nacional de Capacitación.
- 2.** Para inscribirse a los cursos de capacitación de la Escuela de Alto Gobierno, usted debe tener la calidad de ser autoridad electa, miembro de una corporación pública o alto directivo del Estado.
- 3.** Para inscribirse a los cursos de la Dirección de Capacitación sólo debe tener la calidad de ser ciudadano colombiano, o ciudadano extranjero; es decir, que los ciudadanos extranjeros también pueden inscribirse para realizar los cursos.





PROCEDIMIENTO DE INSCRIPCIÓN

Para poder inscribirse en los cursos de capacitación ofertados debe seguir los siguientes pasos:




1. En el navegador de su preferencia, diríjase a la página oficial del Sistema del Registro y Control de Eventos de Capacitación-SIRECEC: <https://sirecec3.esap.edu.co/Cliente/CursosEsap?tipo=CA>



2. Según la calidad de usuario usted puede dirigirse a los cursos de la Escuela de Alto Gobierno o a los cursos de la Dirección Nacional de Capacitación. Enseguida podrá mirar los pasos que usted debe diligenciar para poder quedar inscripto. Como ejemplo, a continuación, ingresemos a los cursos de la Dirección Nacional de Capacitación, y seguimos las siguientes etapas:




3. Una vez haya ingresado al sitio web, diríjase a la opción **“CURSOS VIRTUALES”** que se encuentra en la parte inferior de la página. Dele clic, y se desplegarán todos los cursos virtuales que se realizan desde la Sede Central de la ESAP; los cursos son los siguientes:



*CURSO INTRODUCCIÓN A LAS
POLÍTICAS PÚBLICAS*

Fecha evento: 10/02/2022
Cierre inscripciones: 08/02/2022
Municipio/Ciudad:


Inscribirse



*CURSO MARCOS DE REFERENCIA
Y ELEMENTOS DE CLASIFICACIÓN
DOCUMENTAL*

Fecha evento: 10/02/2022
Cierre inscripciones: 08/02/2022
Municipio/Ciudad:


Inscribirse



*CURSO OBJETIVOS DE
DESARROLLO SOSTENIBLE - ODS*

Fecha evento: 10/02/2022
Cierre inscripciones: 08/02/2022
Municipio/Ciudad:


Inscribirse



*CURSO INTEGRIDAD,
TRANSPARENCIA Y LUCHA
CONTRA LA CORRUPCIÓN*

Fecha evento: 10/02/2022
Cierre inscripciones: 08/02/2022
Municipio/Ciudad:


Inscribirse



*CURSO DERECHOS HUMANOS Y
LIDERAZGO PARA LA PAZ*

Fecha evento: 10/02/2022
Cierre inscripciones: 08/02/2022
Municipio/Ciudad:


Inscribirse



*CURSO INTRODUCCIÓN A LOS
DERECHOS HUMANOS*

Fecha evento: 10/02/2022
Cierre inscripciones: 08/02/2022
Municipio/Ciudad:


Inscribirse



*CURSO LA PARTICIPACIÓN
CIUDADANA EN EL MARCO DEL
ESTADO SOCIAL DE DERECHO*

Fecha evento: 11/02/2022
Cierre inscripciones: 09/02/2022
Municipio/Ciudad:


Inscribirse



*CURSO LA PARTICIPACIÓN DE LAS
MUJERES EN LA ACCIÓN PÚBLICA*

Fecha evento: 11/02/2022
Cierre inscripciones: 09/02/2022
Municipio/Ciudad:


Inscribirse



CURSO ÉTICA DE LO PÚBLICO

Fecha evento: 11/02/2022
Cierre inscripciones: 09/02/2022
Municipio/Ciudad:


Inscribirse



*CURSO INTRODUCCIÓN A LA
INNOVACIÓN EN EL SECTOR
PÚBLICO*

Fecha evento: 11/02/2022
Cierre inscripciones: 09/02/2022
Municipio/Ciudad:


Inscribirse



*CURSO CONSERVACIÓN DE LA
BIODIVERSIDAD A NIVEL
MUNICIPAL: INSTRUMENTOS
ECONÓMICOS, DE FINANCIACIÓN
Y DE GESTIÓN DE SUELO.*

Fecha evento: 11/02/2022
Cierre inscripciones: 09/02/2022
Municipio/Ciudad:


Inscribirse



*CURSO PAZ COTIDIANA Y
CONSTRUCCIÓN DE UNA
CULTURA DE LA PAZ Y DE LA
LEGALIDAD*

Fecha evento: 11/02/2022
Cierre inscripciones: 09/02/2022
Municipio/Ciudad:

Inscribirse



*CURSO FUNDAMENTOS Y
PRINCIPIOS DE LA
CONTRATACIÓN*

Fecha evento: 11/02/2022
Cierre inscripciones: 09/02/2022
Municipio/Ciudad:

Inscribirse





4. Cada curso tiene la opción de inscribirse. Por ejemplo, si usted da clic en inscribirse al *CURSO CONSERVACIÓN DE LA BIODIVERSIDAD A NIVEL MUNICIPAL: INSTRUMENTOS ECONÓMICOS, DE FINANCIACIÓN Y DE GESTIÓN DE SUELO*, abre el formulario de inscripción en la primera página, identificando el curso con todas sus características académicas: **RESUMEN DEL CURSO.**



Inscripción Capacitación

1 Resumen del Curso
Descripción contenido del curso.

2 Datos Personales
Datos Personales del suscriptor.

3 Información Laboral
Especificar la entidad donde labora.

4 Tipo Participante
Identificar el tipo de de participante.

5 Caracterización
Identificar el participante en algún grupo.

CA10921 -
CURSO CONSERVACIÓN DE LA
BIODIVERSIDAD A NIVEL MUNICIPAL:
INSTRUMENTOS ECONÓMICOS, DE
FINANCIACIÓN Y DE GESTIÓN DE SUELO.

CURSO CONSERVACIÓN DE LA BIODIVERSIDAD A NIVEL MUNICIPAL: INSTRUMENTOS ECONÓMICOS, DE
FINANCIACIÓN Y DE GESTIÓN DE SUELO.

☐ Inscripción Capacitación

Asistencia:
Departamento
Municipio:
Cantidad cupos:
Horas totales:
Lugar realización:
Hora Inicio:

Tipo de curso:
Responsable:
Correo electrónico:
Inicio inscripciones:
Fin inscripciones:
Inicio del curso:
Fin del curso:

Temas

Fundamentos básicos de la Ecología: Equilibrio de la naturaleza, equilibrio de los ecosistemas, el agua fuente de vida, bosques, selvas, praderas y desiertos, la sociedad humana y el medio, sociedad humana y contaminación, la energía y medio, por un planeta verde, biodiversidad y extinción de especies, amenazas al medio.

Objetivos

Documentos

No hay datos para mostrar



Inscripción Capacitación

1 Resumen del Curso
Descripción contenido del curso.

2 Datos Personales
Datos Personales del suscriptor.

3 Información Laboral
Especificar la entidad donde labora.

4 Tipo Participante
Identificar el tipo de de participante.

5 Caracterización
Identificar el participante en algún grupo.

Datos Personales

Tipo de Documento	Documento de Identificación	Género
Nombres	Apellidos	Fecha de Nacimiento
Profesión	Nivel Escolar	Estado Civil
Télefono de Contacto	Celular de Contacto	Correo

5. Luego vaya al final de la página a mano derecha, y de clic en *NEXT*, este abre la segunda página del formulario, donde puede ingresar sus **DATOS PERSONALES**, así:





Next significa siguiente.

6. Enseguida, vaya al final de la página a mano derecha, y de clic en *NEXT*, este abre la tercera página del formulario, donde puede ingresar su **INFORMACIÓN LABORAL**, así:

The screenshot shows a web application window titled "Inscripción Capacitación". At the top, there is a horizontal progress bar with five steps: 1. Resumen del Curso, 2. Datos Personales, 3. Información Laboral (highlighted in teal), 4. Tipo Participante, and 5. Caracterización. Below the progress bar, the "Información Laboral" section is active, containing two input fields: "Entidad donde Trabaja" with the value "ESAP" and "Cargo Actual" with the value "PROFESIONAL ESPECIALIZADO". At the bottom of the form, there are two buttons: "← Previous" on the left and "Next →" on the right.



7. Inmediatamente vaya al final de la página a mano derecha, y de clic en *NEXT*, este abre la cuarta página del formulario, donde puede ingresar su **TIPO DE PARTICIPANTE**, así:

Inscripción Capacitación

1 Resumen del Curso
Descripción contenido del curso.

2 Datos Personales
Datos Personales del suscriptor.

3 Información Laboral
Especificar la entidad donde labora.

4 Tipo Participante
Identificar el tipo de de participante.

5 Caracterización
Identificar el participante en algún grupo.

Tipo Participante

Tipo Participante

SERVIDOR PUBLICO

Tipo Servidor Público

PROVISIONALIDAD

Contratista Estado

☐

← Previous

Next →





8. Más adelante, vaya al final de la página a mano derecha, y de clic en *NEXT*, este abre la quinta página del formulario, donde puede ingresar su **CARACTERIZACIÓN**, así:

1 Resumen del Curso
Descripción contenido del curso.

2 Datos Personales
Datos Personales del suscriptor.

3 Información Laboral
Especificar la entidad donde labora.

4 Tipo Participante
Identificar el tipo de de participante.

5 **Caracterización**
Identificar el participante en algún grupo.

Caracterización

Se Encuentra en
EN SITUACION DE DISCAPACIDAD

Tipo Discapacidad
FÍSICA

Grupo Étnico
AFROCOLOMBIANO, PALENQUERO O RAIZAL

Participantes
FUNCIONARIO ESAP

Al hacer clic en la "casilla", acepta nuestros [Términos y condiciones](#) así como la ley 1581 de tratamiento de datos personales [Habeas data](#).
☒

Inscribir al curso

← Previous

Next →





SIRECEC INICIO CERTIFICADOS USUARIOS

1 Resumen del Curso Descripción contenido del curso. 2 Datos Personales Datos Personales del suscriptor. 3 Información Laboral Especificar la entidad donde labora. 4 Tipo Participante Identificar el tipo de participante. 5 **Caracterización** Identificar el participante en algún grupo.

Caracterización

Se Encuentra en

EN SITUACION DE DISCAPACIDAD

Participantes

FUNCIONARIO ESAP

Al hacer clic en la "casilla", acepta nuestros [Términos y condiciones](#) así como la ley 1581 de tratamiento de datos personales [Habeas data](#).

☒

Inscribiendo, por favor espere...

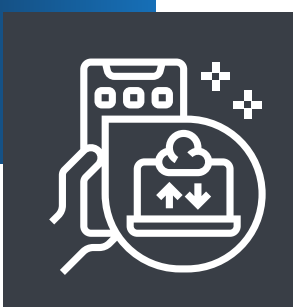
← Previous Next →

Se ha inscrito correctamente al curso

Aceptar

9. Finalmente, de clic en la casilla que se encuentra en color azul abajo a mano izquierda, que dice INSCRIBIRSE AL CURSO, ahí le sale una comunicación que le informa que SE HA INSCRIPTO CORRECTAMENTE AL CURSO, así:





Usted le da aceptar para salir del formulario.

10. Si usted observa que le ha quedado una sesión del formulario sin llenar puede devolverse a las páginas anteriores, dando clic en **PREVIOUS**, que significa previo o anterior.





GRACIAS

Muchas gracias por su atención.

